




## Typ finansowania

Aby przypisywać i zarządzać typami finansowania należy w profilu firmy kliknąć na **Typ finansowania**. W celu dodania typu finansowania należy kliknąć w **dodaj nowe**. Pojawi się okienko, gdzie należy wybrać rodzaj typu finansowania oraz wpisać nazwę.

Dodaj nowe

Typ 

Nazwa 

 Zapisz

Anuluj

Po dodaniu nowego typu finansowania, jego status domyślnie jest aktywny. Jeżeli, jego ważność ulegnie zmianie to należy dany typ odznaczyć.

Aktywne		
<input checked="" type="checkbox"/>		

Określenie rodzaju finansowania jako **Lista rozwijana**, po kliknięciu w ikonkę ołówka umożliwia przejście w tryb edycji. Następnie dostępne są opcje potrzebne do zarządzania dekrétami przypisanymi do danego typu finansowania. Są to przyciski: **Pobierz szablony** (kliknięcie na ten przycisk skutkuje pobraniem przykładowego pliku Excel, który należy uzupełnić w celu Importu); **Import** (pozwala na wgranie już wcześniej przygotowanych danych w szablonie); **Usuń wszystkie** (pozwala na wyczyszczenie wszystkich danych); **Dodaj nowe** (pozwala na dodanie nowego rekordu); **Anuluj** (pozwala na porzucenie dotychczasowych zmian); **Zapisz** (pozwala na wgranie dotychczasowych zmian).

Pobierz szablon

Import

Usuń wszystkie

+

Dodaj nowe

Anuluj

Zapisz

**Pole tekstowe** pozwala na manualne uzupełnienie dekretu podczas składania zamówienia, natomiast wybór opcji **Brak uzupełnienia** skutkuje pominięciem pola dekret w składaniu zamówienia.

Typ finansowania można przypisać do danych wierszy w tabeli produktów, zarówno w **zapotrzebowaniu** jak i w **zamówieniu**. Ostatnia kolumna w tej tabeli nazywa się **Dodatkowe**. Klikając w przycisk **Przypisz...**, system przeniesie na do okna **Alokacji kosztów**.

Temat	Dodatkowe	
<input type="text"/>	<input type="text" value="Przypisz..."/>	<input type="button" value="X"/>
<input type="text"/>	<input type="text" value="Przypisz..."/>	<input type="button" value="X"/>

W oknie **Alokacja kosztów**, dane zapotrzebowanie lub zamówienie można przypisać i podzielić na kilka jednostek organizacyjnych oraz następnie, określić **Ty p finansowania** wraz z przypisaniem **Dekretu** (w zależności od Typu finansowania).

Alokacja kosztów

Informacje o produkcie

Nazwa

Samsung Galaxy A40 64 G

Jednostka

szt.

Cena jednostkowa

880,00

Stawka Vat

23%

Wartość

880,00

Ilość

1,0000

Nowa alokacja

Podziel proporcjonalnie

Jednostki organizacyjne	Typ finansowania	Dekret	Podział (ilość)		Podział (%)		Wartość		Komentarz	
			1,0000	szt.	100,000	%	880,00	PLN		
			0,000	szt.	0,000	%	0,00	PLN		

Zapisz

Anuluj



#### UWAGA

Jeżeli nie posiadasz danej funkcji, [skontaktuj się z nami](#) w celu uzyskania szczegółów.

Zobacz również: