

Tworzenie nowej rundy w postępowaniu wielorundowym

W postępowaniu wielorundowym istnieje możliwość stworzenia nowej rundy. Można to zrobić w dwóch miejscach:

1. W widoku ustawień ogólnych całego postępowania, w górnym panelu lub na dole strony:

The screenshot shows the 'Ustawienia' (Settings) page for a tender. The top navigation bar includes 'DOSTAWCY', 'PRZETARGI', 'ZAKUPY', 'KATALOGI PRODUKTÓW', 'ANALIZY', 'UMOWY', and 'POMOC'. The main content area is titled '(10418) Monitor - Ogólne'. On the right side, there is a button 'Nowa runda' highlighted with a red box. On the left side, there is a sidebar with a 'Nowa runda' button also highlighted with a red box. The main content area contains fields for 'Typ wartości' (netto), 'Wartość składanych ofert' (PLN), and 'Wartość jednostki'. Below these fields, there is a table with columns 'Nazwa', 'Typ', 'Status', and 'Numer rundy'. The table contains one row: '(10418.1) Monitor', 'Zapytanie - Ocena Ofert', and 'Runda 1'.

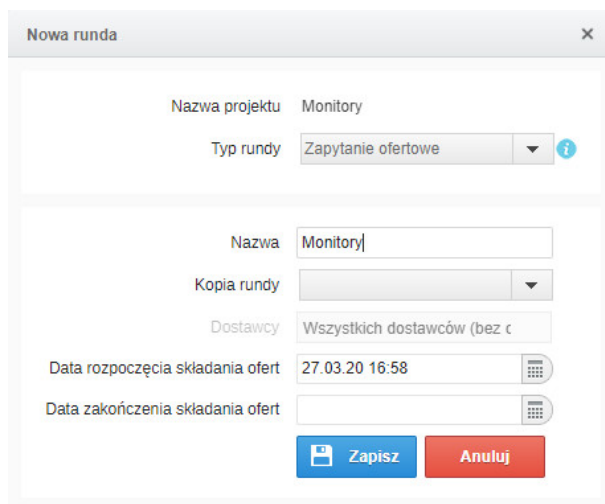
2. W widoku już stworzonej rundy, na dole strony:

The screenshot shows the 'Ustawienia' (Settings) page for a tender. The top navigation bar includes 'DOSTAWCY', 'PRZETARGI', 'ZAKUPY', 'KATALOGI PRODUKTÓW', 'ANALIZY', 'UMOWY', and 'POMOC'. The main content area is titled '(10418.1) Monitor - Ogólne'. On the right side, there is a button 'Nowa runda' highlighted with a red box. On the left side, there is a sidebar with a 'Nowa runda' button also highlighted with a red box. The main content area contains fields for 'Typ wartości' (netto), 'Wartość składanych ofert' (PLN), and 'Wartość jednostki'. Below these fields, there is a table with columns 'Nazwa', 'Typ', 'Status', and 'Numer rundy'. The table contains one row: '(10418.1) Monitor', 'Zapytanie - Ocena Ofert', and 'Runda 1'.

3. W porównaniu ofert, w górnym panelu:

The screenshot shows the 'Porównanie ofert' (Offer Comparison) page. The top navigation bar includes 'DOSTAWCY', 'PRZETARGI', 'ZAKUPY', 'KATALOGI PRODUKTÓW', 'ANALIZY', 'UMOWY', and 'POMOC'. The main content area is titled '(10418.1) Monitor - Porównanie ofert'. On the right side, there is a button 'Nowa runda' highlighted with a red box. On the left side, there is a sidebar with a 'Nowa runda' button also highlighted with a red box. The main content area contains fields for 'Typ wartości' (netto), 'Wartość składanych ofert' (PLN), and 'Wartość jednostki'. Below these fields, there is a table with columns 'Nazwa', 'Typ', 'Status', and 'Numer rundy'. The table contains one row: '(10418.1) Monitor', 'Zapytanie - Ocena Ofert', and 'Runda 1'.

W następnym kroku, pojawi się okno z opcjami tworzenia nowej rundy:



Nazwa projektu - jest to nazwa odnosząca się do całego postępowania wielorundowego.

Typ rundy - możliwe do wyboru jest:

- Zapytanie ofertowe
- Aukcja

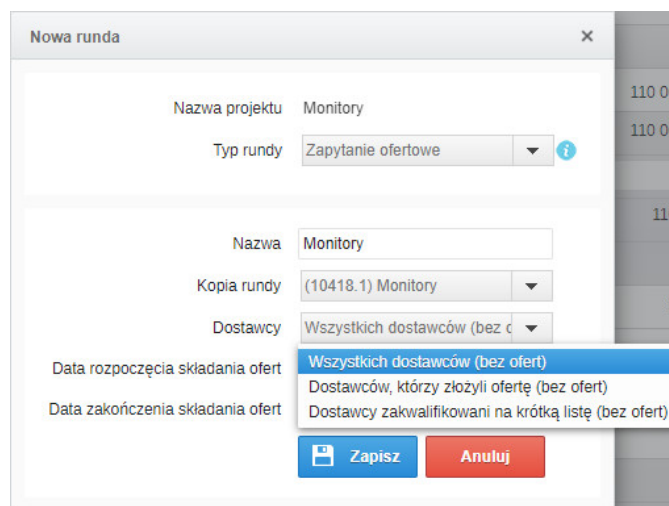
Nazwa - dowolna nazwa wybrana dla danej rundy

Kopia rundy - daje możliwość wyboru, czy chcemy skopiować ustawienia z wybranej poprzedniej rundy w danym postępowaniu, czy skorzystać z pustego wzoru.

Dostawcy - w przypadku tworzenia nowej rundy typu **Zapytanie ofertowe**, są trzy opcje do wyboru, jeśli chcemy użyć tych samych ustawień i danych z poprzedniej rundy. Są to:

- Wszyscy dostawcy
- Tylko Ci, którzy złożyli ofertę
- Zakwalifikowani na krótką listę

Do **zapytania ofertowego** dostawcy przenoszeni są bez wcześniej złożonych ofert.



Natomiast podczas tworzenia nowej rundy typu **Aukcja**, pojawiają się trzy dodatkowe opcje przeniesienia wybranych dostawców wraz z ostatnimi ofertami, jeśli są.

Nowa runda

×

Nazwa projektu

Monitory

Typ rundy

Aukcja

?

Nazwa

Monitory

Kopia rundy

(10418.1) Monitory

Dostawcy

Wszytskich dostawców (bez c

Wszytskich dostawców (bez ofert)

Wszytskich dostawców (z ostatnimi ofertami – jeśli są)

Dostawców, którzy złożyli ofertę (bez ofert)

Dostawców, którzy złożyli ofertę (z ostatnimi ofertami – jeśli są)

Dostawcy zakwalifikowani na krótką listę (z ostatnimi ofertami – jeśli są)

Dostawcy zakwalifikowani na krótką listę (bez ofert)

Data rozpoczęcia

Data zakończenia składania ofert

Typ aukcji


Kierunek aukcji

Zapisz

Anuluj

Klikając na przycisk **Zapisz**, system przeniesie Cię bezpośrednio do ustawień nowej rundy.

Info

Jeżeli nie posiadasz danej funkcji [skontaktuj się z nami](#)  w celu uzyskania więcej szczegółów.

Zobacz również: