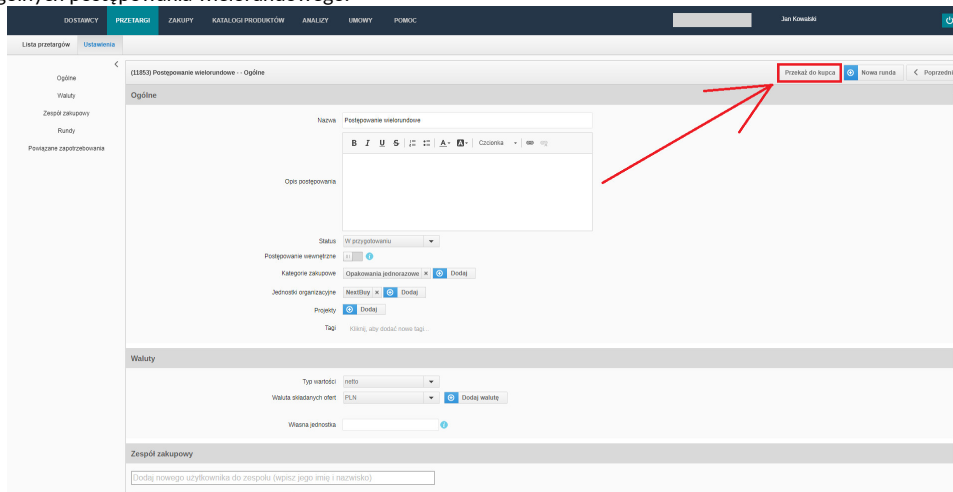


Przekazanie postępowania wielorundowego do Kupca

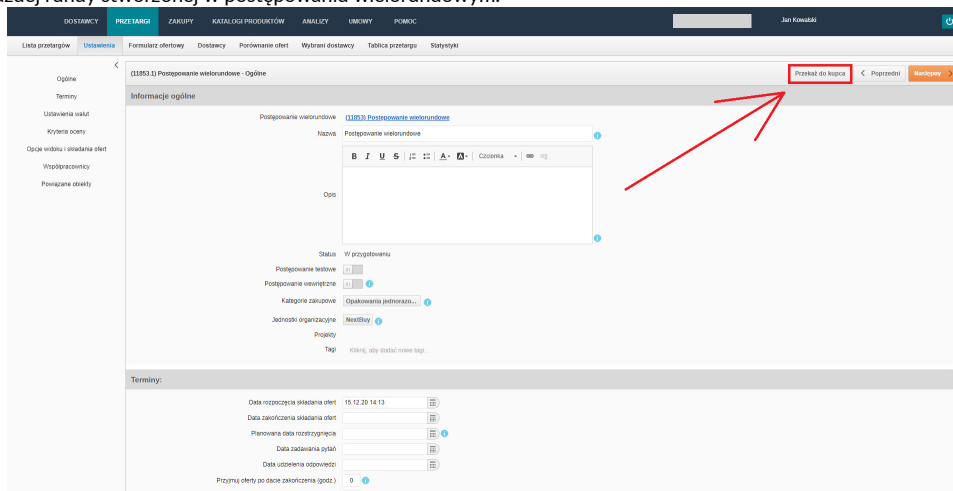
Użytkownik tworzący postępowanie ma możliwość przekazania go do Kupca na każdym etapie jego trwania.

Przycisk **Przełącz do kupca** widoczny jest w dwóch miejscach:

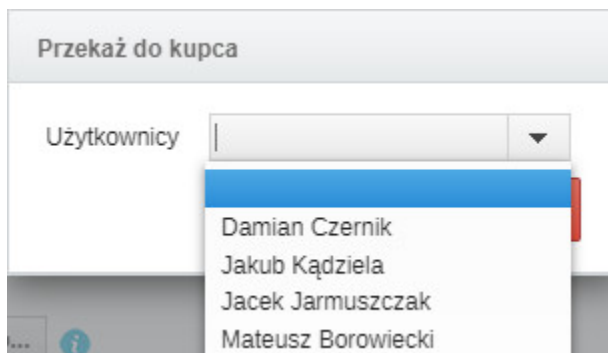
1. W ustawieniach ogólnych postępowania wielorundowego.



2. W ustawieniach każdej rundy stworzonej w postępowaniu wielorundowym.



Po kliknięciu w przycisk **Przełącz do kupca**, pojawi się nowe okno. Widoczna jest w nim rozwijana lista użytkowników, którzy posiadają uprawnienia Kupca.



Następnie po wybraniu jednego z użytkowników dostępnych na liście, zostanie on dodany do **Zespołu Zakupowego**. Automatycznie zostaną mu nadane uprawnienia:

- Prawo do edycji zapytania;
- Widzi ceny;

- Otrzymuje powiadomienia.

A także automatycznie zostaje **Osobą odpowiedzialną** za postępowanie.

Zespół zakupowy

<div style="display: flex; align-items: center;"> <div style="margin-left: 10px;"> <p>Jakub Kądziela jakub.kadziela@nextbuy24.com</p> <p>Stanowisko Telefon 48 730 602 375</p> </div> </div> <div style="margin-top: 10px;"> <div style="border: 2px solid red; padding: 2px;"> <div style="display: flex; justify-content: space-between; align-items: center;"> Prawo do edycji zapytania <div style="width: 20px; height: 15px; background-color: #90EE90; border: 1px solid #ccc;"></div> <div style="width: 20px; height: 15px; background-color: #ccc; border: 1px solid #ccc;"></div> </div> <div style="display: flex; justify-content: space-between; align-items: center;"> Widzi ceny <div style="width: 20px; height: 15px; background-color: #90EE90; border: 1px solid #ccc;"></div> <div style="width: 20px; height: 15px; background-color: #ccc; border: 1px solid #ccc;"></div> </div> <div style="display: flex; justify-content: space-between; align-items: center;"> Otrzymuje powiadomienia <div style="display: flex; align-items: center;"> <div style="width: 15px; height: 15px; background-color: #add8e6; border-radius: 50%; display: flex; align-items: center; justify-content: center; font-size: 8px;">i</div> <div style="width: 20px; height: 15px; background-color: #90EE90; border: 1px solid #ccc;"></div> <div style="width: 20px; height: 15px; background-color: #ccc; border: 1px solid #ccc;"></div> </div> </div> </div> <div style="border: 2px solid red; padding: 2px; margin-top: 5px;"> <div style="display: flex; justify-content: space-between; align-items: center;"> Osoba odpowiedzialna </div> <div style="display: flex; justify-content: space-between; align-items: center;"> Jakub Kądziela </div> </div> </div>	<div style="display: flex; align-items: center;"> <div></div> <div style="margin-left: 10px;"> <p>Jan Kowalski test@isrm.pl</p> <p>Stanowisko position Telefon 35235325</p> </div> </div> <div style="margin-top: 10px;"> <div style="display: flex; justify-content: space-between; align-items: center;"> Prawo do edycji zapytania <div style="width: 20px; height: 15px; background-color: #90EE90; border: 1px solid #ccc;"></div> <div style="width: 20px; height: 15px; background-color: #ccc; border: 1px solid #ccc;"></div> </div> <div style="display: flex; justify-content: space-between; align-items: center;"> Widzi ceny <div style="width: 20px; height: 15px; background-color: #90EE90; border: 1px solid #ccc;"></div> <div style="width: 20px; height: 15px; background-color: #ccc; border: 1px solid #ccc;"></div> </div> <div style="display: flex; justify-content: space-between; align-items: center;"> Otrzymuje powiadomienia <div style="display: flex; align-items: center;"> <div style="width: 15px; height: 15px; background-color: #add8e6; border-radius: 50%; display: flex; align-items: center; justify-content: center; font-size: 8px;">i</div> <div style="width: 20px; height: 15px; background-color: #90EE90; border: 1px solid #ccc;"></div> <div style="width: 20px; height: 15px; background-color: #ccc; border: 1px solid #ccc;"></div> </div> </div> </div>
--	--

Po przekazaniu postępowania wielorundowego do Kupca, będzie on miał prawo do prowadzenia dalszych negocjacji w ramach tego procesu.

UWAGA

Funkcjonalność **Przełącz do Kupca** dotyczy wyłącznie **Postępowania wielorundowego**.

Info

Jeżeli nie posiadasz danej funkcji, [skontaktuj się z nami](#) w celu uzyskania szczegółów.

Zobacz również: